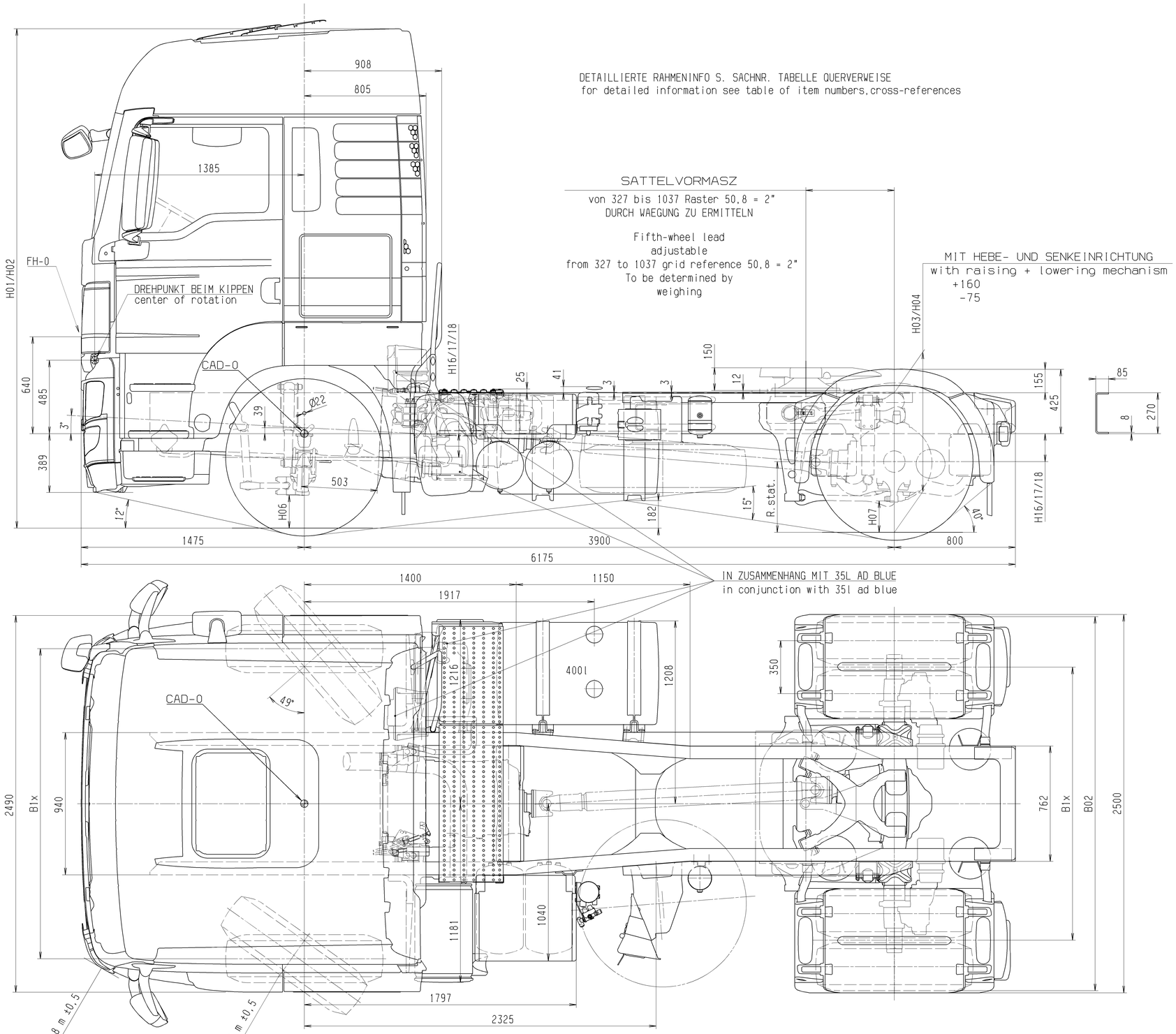

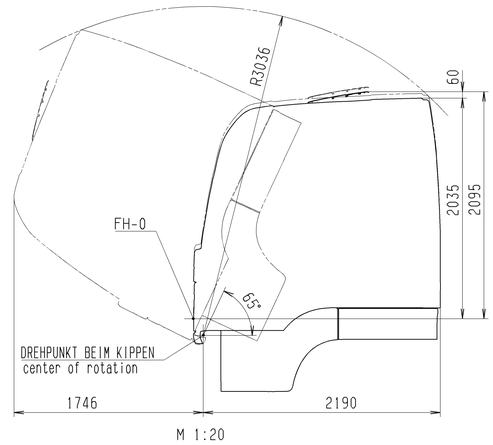

Gegenderte zul.Lasten / Leergewichte beeinflussen die Masze der Zugkombination. changes in permissible loads / dead weight affect the dimensions of the tractor / trailer combination		Achse axle Nr. X	Lasten load G4x	Radmitte b.Unterkante Rahmen wheel centre to lower edge of chassis frame: unbeladen unladen H16	beladen laden H17	Anschlag at spring stop H18	Breitenmasze width dimensions: Raeder across wheels B02	Spur-weiten track width B1x	Rahmenwerkstoff frame material DIN EN 10149-2 S500MC: Raeder / wheels Reifenmasze des jeweiligen Herstellers beachten Heed tyre dimensions of manufacturer: Reifengroesze tyre size	R.stat.	Felgengroesze rim size	Bodenfreiheit ground clearance: vorne front H06	hinten rear H07 HY	H07 AP	Toleranz bei Hoehenmaszen Luftfederung: ±20 Blattfederung: ±40 Tolerance for heights Air suspension: ±20 steel suspension: ±40 Achsattribute / axle attributes: Antrieb axle traction	Feder spring	Liftung lift	Lenkung steering	Bremse brake	Achse axle	Radstand wheelbase	Ueberhang frame overhang	Hoehenmasze / heights Fahrerhaus driver's cab beladen laden H02	unbe-laden unladen H01	Rahmenoberkante upper edge of chassis frame beladen laden H04	unbe-laden unladen H03
Kotflügel Einbautabelle	81.66400.8648	1	7100-7500	201	157	87		2049	315/70 R 22.5	468	22.5x9.00	218			N	P	N	L	S	VOK-07	L01 3900	L11 800	3300	3359	923	953
Seitenverkleidung Übersicht	81.41670.8888	2	< = 13000	185	185	110	2472	1804	315/70 R 22.5	468	22.5x9.00		208	XXX	A	L	N	N	S	HY-1350	L02					
Rahmeninformationen	81.41014.8000	3																			L03					
Fahrerhaus	81.60000.8218	4																			L04					
Tankvarianten	81.41804.8350/81	5																			L05					
Abgasanlagenübersicht	81.15001.8808	6																								
Querverweis	Sachnummer	G49	18000	Nicht tolerierte Masze nach Werknorm M3264 / Non toleranced dimensions based on M3264								Mit diesen Daten gezeichnet / drawn with these data									Aenderungen vorbehalten / subject to change					

Info zu Fahrgestellzeichnung auf Anforderung bei Abt. TDB / Information on chassis drawings available from Dept. TDB on request

Typ type: 18.xxx FLS
Typenschluessel-Nr. typecode: 06S
Motorbauform engine type: R6
Radformel drive configuration: 4x2
Fahrerhaus driver's cab: F99L39S

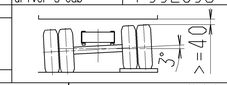

Zeichn.-Ausf. n. M3055 Techn.drawing acc. to M3055			A0
	Datum/Date	Name/Name	
Berech./Calc.			
S-gepr./Check			
D-gepr./Check			
2006	CATIA		
Bearb./Drawn	07.11	Glahn	
Gegrift/Check			
Norm/Stand.	27.04.09	P.Rud	
Kz.-Abt./Div.	HTGR	Winkl	

MAN Nutzfahrzeuge Aktiengesellschaft Werk München

Massstab/Scale 1:10 — Gewicht/Weight

Werkst./Halbz. Material

Rohteil-Nr./Blank no.

Benennung/Title
CHASSIS DRAWING SEMITRAILER TRACTOR
SATTELZUGMASCHINE-FAHRGESTELLZEICHNG

Sachnummer/Identification no. 81.99126.0403 — Blatt/Sheet 04

Entst.aus/Source: — Ers.für/Replaces:

KENNZ. NACH M 3010	Zust. Revis.	Anzahl Quant.	Änd.-Nr. Revis.no.	Datum Date	Bearb. Drawn	Gesehen Seen	Norm Stand.	X Änderung/Revision — Erstfreigabe/1st release — Vorgang/Procedure (Änbrauch/Mark)
S	c	-	81.74400.U03.03	Muehl				

All rights reserved acc. to ISO 16016
Alle Rechte vorbehalten gemäß ISO 16016. Weitergabe und Verwertung des Inhaltes ohne schriftl. Zustimmung des Urhebers verboten.