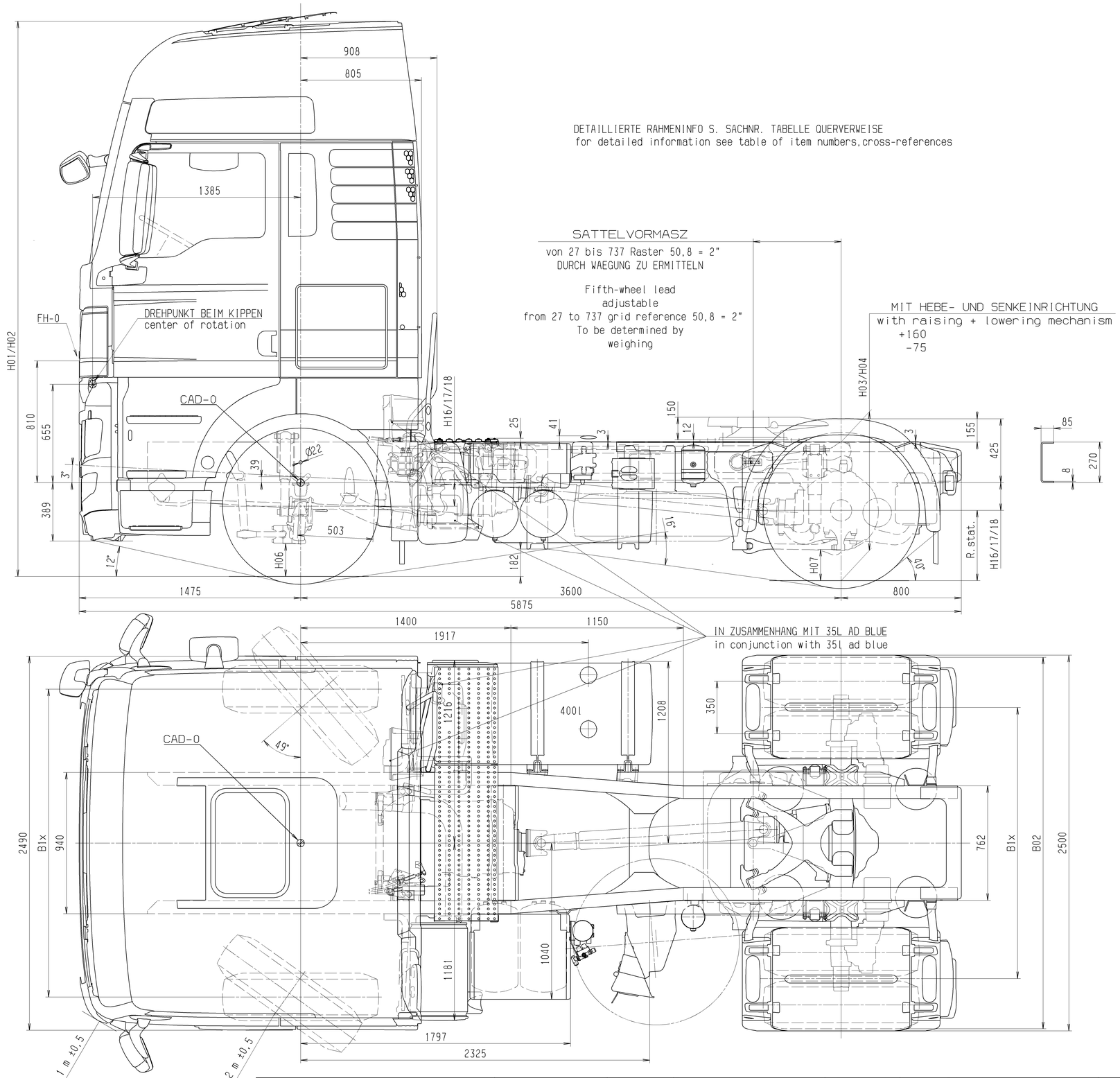

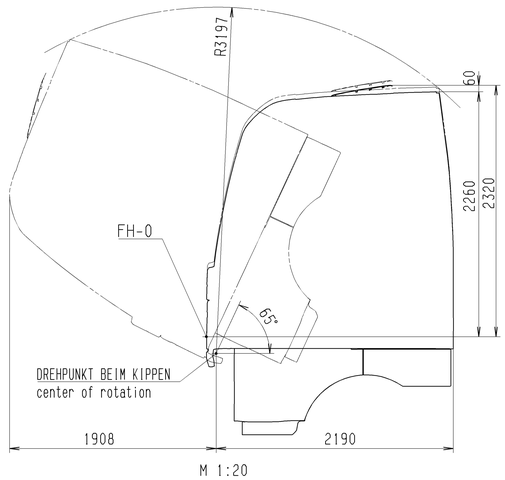

Geaenderte zul.Lasten / Leergewichte beeinflussen die Masze der Zugkombination. changes in permissible loads / dead weight affect the dimensions of the tractor / trailor combination		Achse axle Nr. X	Lasten load G4x	Radmitte b.Unterkante Rahmen wheel centre to lower edge of chassis frame: unbeladen unladen H16	beladen laden H17	Anschlag at spring stop H18	Breitenmasze width dimensions: Raeder across wheels B02	Spur-weiten track width B1x	Rahmenwerkstoff frame material DIN EN 10149-2 S500MC: Reifenmasze des jeweiligen Herstellers beachten Heed tyre dimensions of manufacturer: Reifengroesze tyre size	R.stat.	Felgengroesze rim size
Kotflügel Einbautabelle	81.66400.8648	1	7100-7500	201	157	87		2049	315/70 R 22.5	468	22.5x9.00
Seitenverkleidung Übersicht	81.41670.8888	2	< = 13000	185	185	110	2472	1804	315/70 R 22.5	468	22.5x9.00
Rahmeninformationen	81.41014.8000	3									
Fahrerhaus	81.60000.8220	4									
Tankvarianten	81.41804.8350/81	5									
Abgasanlagen Übersicht	81.15001.8808	6									
Querverweis	Sachnummer	G49	18000								

Bodenfreiheit ground clearance: vorne front H06; hinten rear H07 HY AP

Toleranz bei Hoehenmaszen: Luftfederung: ±20 Blattfederung: ±40; Tolerance for heights: Air suspension: ±20 steel suspension: ±40

Achsattribute / axle attributes: Antrieb axle traction	Feder spring	Liftung lift	Lenkung steering	Bremse brake	Achse axle	Radstand wheelbase	Ueberhang frame overhang
N	P	N	L	S	VOK-07	L01 3600	L11 800
A	L	N	N	S	HY-1350	L02	
						L03	
						L04	
						L05	

Hoehenmasze / heights

Fahrerhaus driver's cab: beladen laden H02	unbeladen unladen H01	Rahmenoberkante upper edge of chassis frame: beladen laden H04	unbeladen unladen H03
3695	3754	923	953

Nicht tolerierte Masze nach Werknorm M3264 / Non toleranced dimensions based on M3264 — Mit diesen Daten gezeichnet / drawn with these data — Aenderungen vorbehalten / subject to change

Info zu Fahrgestellzeichnung auf Anforderung bei Abt. TDB / Information on chassis drawings available from Dept. TDB on request

Typ type: 18.xxx FLS
Typenschluessel-Nr. typecode: 06X
Motorbauform engine type: R6
Radformel drive configuration: 4X2
Fahrerhaus driver's cab: F99L45S

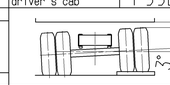

KENNZ. NACH M 3010	Zust. Revis.	Anzahl Quant.					X	Änderung/Revision
S	c	-	81.74400.U03.09	Muehl	—	—	—	Erstfreigabe/1st release
	Änd.-Nr. Revis.no.		Datum Date	Bearb. Drawn	Gesehen Seen	Norm Stand.		Vorgang/Procedure (Anhraeufen/Merkl)

Zeichn.-Ausf. n. M3055 / Techn.drawing acc. to M3055: AQ

	Datum/Date	Name/Name
Bereich./Calc.		
G-geg./Check		
D-geg./Check		
2006	CATIA	
Bearb./Drawn	07.11	Glahn
Gegrüft/Check		
Norm/Stand.	27.04.09	P.Rud
Ko.-Abt./Div.	HTGR	Winkl

MAN Nutzfahrzeuge Aktiengesellschaft Werk München

Massstab/Scale 1:10 — Gewicht/Weight
Werkst./Halbz. Material
Rohteil-Nr./Blank no.
Benennung/Title
TGX 18.xxx 4x2 BLS
CHASSIS DRAWING SEMITRAILER TRACTOR
SATTELZUGMASCHINE-FAHRGESTELLZEICHNG

Sachnummer/Identification no. 81.99126.0402 — Blatt/Sheet 01

Entsl.aus/Source: — Ers.für/Replaces:

All rights reserved acc. to ISO 16016
Alle Rechte vorbehalten gemäß ISO 16016. Weitergabe und Verwertung des Inhaltes ohne schriftl. Zustimmung des Urhebers verboten.

In Originalmaßstab/Full scale 200 mm